Správná volba = prevence nezaměstnanosti

Programy pro volbu povolání na ZŠ - dle poptávky škol pí Jitka Hanáčková a Markéta Dostálová Programy pro vstup na trh práce na SŠ - dle poptávky škol, od 1/2022

Nabídka KrP Pardubice - přednášky se konají v budově ÚP Pce

Přednáška Policie ČR " Chceš být policistou" pro žáky ZŠ, 25.11.2021 v 9:00 h



pro žáky ZŠ, 23.11.2021 v 9:00 h

- důležitý DOD!!!



Kde se mohu uplatnit po SŠ

Nabídka KrP Pardubice - přednášky se konají v budově ÚP

Přednáška Policie ČR " Jak být policistou" pro žáky SŠ 11.11.2021, 9:00 h zájem o absolventy ze strany Policie ČR - nezvládnou přijímací řízení ke vstupu do služ. poměru

Přednáška Vojenské školy a Armády ČR "Jak být vojákem" pro žáky SŠ, 9.11.2021, 9:00 h

Na programy je nutné se předem objednat na klara.traxlerova@uradprace.cz



Dominantní důvody volby povolání

zdroj: Národní pedagogický institut ČR 2019

Obory učební

- 1. zájem o obor
- 2. uplatnění na TP
- 3. blízkost školy

Velkou motivací jsou zde stipendia!!!

Rozhodování ovlivnily obavy z nezvládnutí statní maturity

Obory maturitní

- 1. zájem o obor
- 2. snadné uplatnění na TP
- dobré finanční ohodnocení

Názory absolventů: nejlépe hodnocené získané kompetence

Obory učební

- + odborné teoretické znalosti
- + odborné praktické dovednosti
- úroveň znalostí cizích jazyků

Obory maturitní

- + odborné teoretické znalosti, úroveň všeobecných znalostí a odborné praktické znalosti
- + schopnosti pracovat v týmu
- + schopnosti řešit problém
- + samostatné rozhodování
- + komunikační a prezentační dovednosti
- + schopnost práce s PC
- úroveň znalostí cizích jazyků

Současný trh práce

- v září se na ÚP evidovalo nejvíc absolventů maturitních oborů © v evidenci nezůstávají příliš dlouho (pokud hledají práci v oboru)
- problém věková kategorie 15 -18 (bez vzdělání? rekvalifikace?)

V současné době zaznamenáváme zvýšenou poptávku po pracovních příležitostech:

- kde je možnost práce z domova
- zkrácené pracovní doby
- sdílení pracovního místa
- uchazeči o zaměstnání často uvádí,
 že jsou pro ně důležité vztahy
 a atmosféra na pracovišti





Počet absolventů dle nejčastěji zastoupených oborů studia v evidenci ÚP KrP Pardubice k 30.9.2021 – obory H

	Počet
Strojírenství a strojírenská výroba	40
Zemědělství a lesnictví	23
Gastronomie, hotelnictví a turismus	22
Elektrotechnika	19
Zpracování dřeva, výroba hudebních nástrojů	16
Osobní a provozní služby	13
Stavebnictví, geodézie	11
Potravinářství	11
Polygrafie	5



Počet absolventů dle nejčastěji zastoupených oborů studia v evidenci ÚP KrP Pardubice k 30.9.2021 – obory M,L,K

	Počet		
Ekonomie (administrativa)			
Informatické obory			
Právo, právní a veřejnosprávní činnost	37		
Strojírenství a strojírenská výroba	26		
Gastronomie, hotelnictví a turismus	18		
Podnikání v oborech	17		
Obecná příprava	15		
Elektrotechnika, telekomunikační technika	14		
Speciální a interdisciplinární technické obory	11		
Zemědělství a lesnictví	12		
Pedagogika, učitelství a sociální péče	9		
Umění a užité umění	9		
Obecně odborná příprava (Lyceum)	8		
Polygrafie, zpracování papíru, fotografie	7		
Doprava a spoje	7		
Stavebnictví, geodézie a kartografie	5		
Zpracování dřeva a výroba hudebních nástrojů	5		



Počet absolventů dle nejčastěji zastoupených oborů studia v evidenci ÚP KrP Pardubice k 30.9.2021 – obory R,T,V

	Počet
Ekonomie	17
Pedagogika, učitelství a sociální péče	8
Politologie	8
Elektrotechnika, telekomunikační a výpočetní technika	6
Filozofie, teologie	6
Lékařství	5
Farmacie	3
Právo, právní a veřejnosprávní činnost	3
Potravinářství a potravinářská chemie	3
Speciální a interdisciplinární technické obory	3
Umění a užité umění	2
Historie	2
Filologie	2

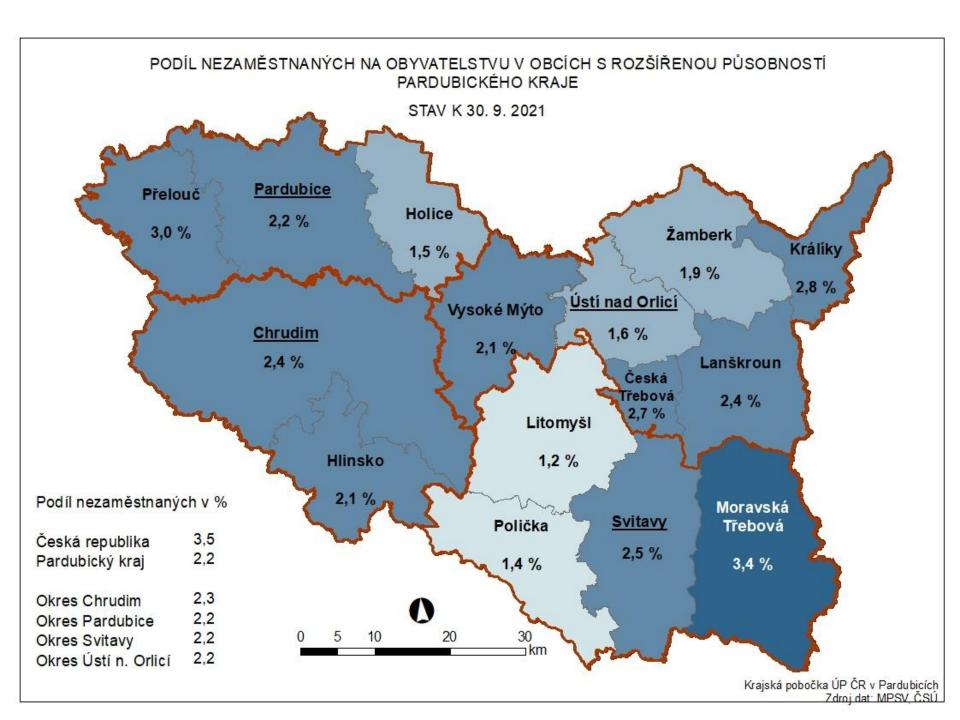
Projekt Kompas - týká se predikce trhu práce do r. 2024 více na www.predikcetrhuprace

- Zdravotnictví + sociální činnost
- Informační technologie a činnosti
- Vědecké a technické činnosti
- Finance, peněžnictví a pojišťovnictví
- Vzdělávání
- Doprava výroba dopravních prostředků ↓↑
- Kovovýroba
- Skladování a poštovní služby
- Umělecké, sportovní a zábavní činnosti
- Textilní průmysl
- Činnosti v oblasti nemovitostí
- Ubytování, stravování, pohostinství
- Administrativa
- Stavebnictví
 Taměstnávání cizinců
- Veřejná správa

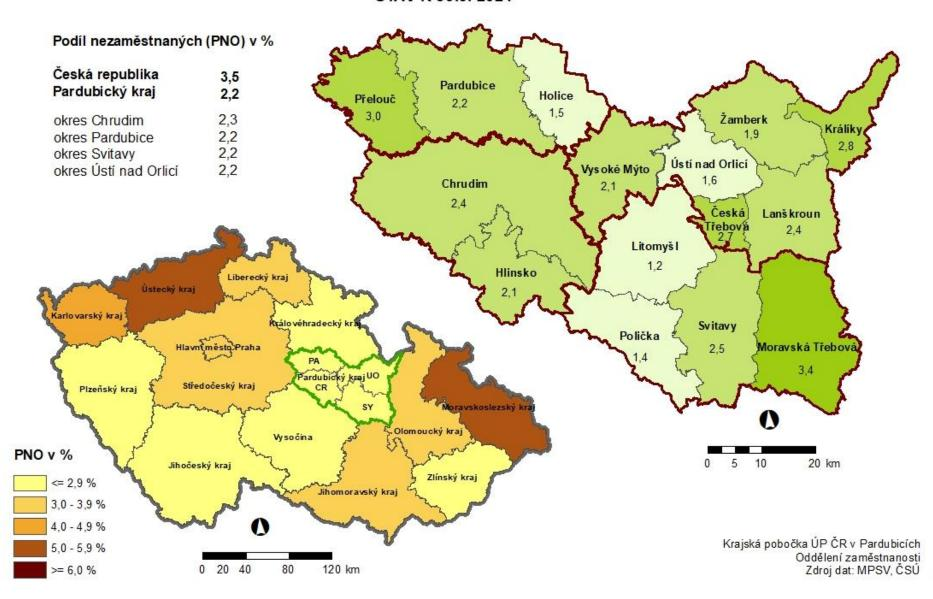


Nezaměstnanost Pardubický kraj

	podíl nezaměstnaných (%) k datu:		Počet uchazečů k datu:	
Okres	30.9.2020	30.9.2021	30.9.2020	30.9.2021
Pardubický kraj	2,6	2,2	9 111	8 096
ČR	3,8	3,5	277 015	262 142
Chrudim	2,6	2,3	1 811	1 687
Pardubice	2,6	2,2	3 162	2 799
Svitavy	2,7	2,2	1 876	1 560
Ústí nad Orlicí	2,4	2,2	2 351	2 050



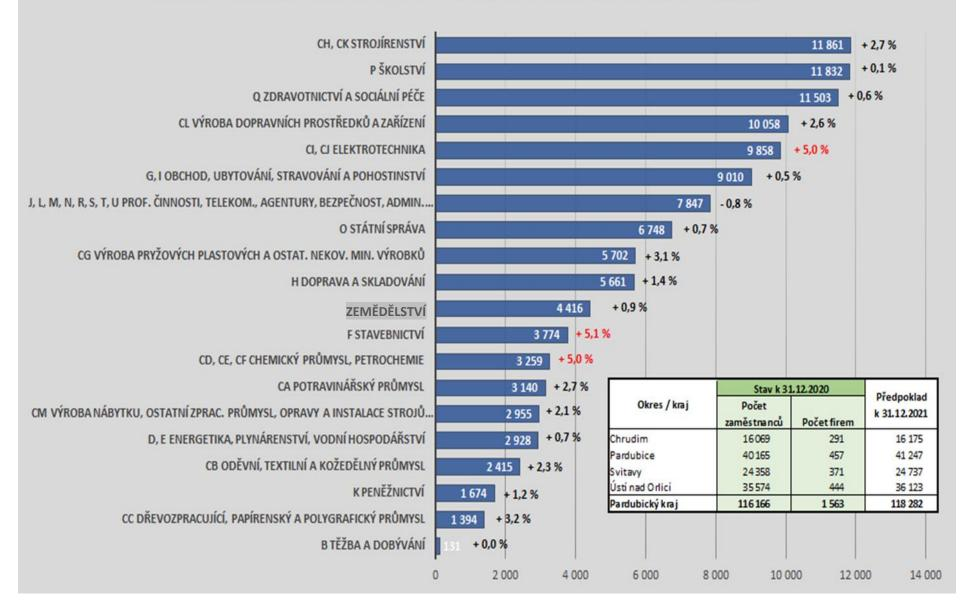
PODÍL NEZAMĚSTNANÝCH NA OBYVATELSTVU V JEDNOTLIVÝCH KRAJÍCH ČR, OKRESECH A OBCÍCH S ROZŠÍŘENOU PŮSOBNOSTÍ PARDUBICKÉHO KRAJE STAV K 30.9. 2021



ZAMĚSTNANOST V PARDUBICKÉM KRAJI DLE ODVĚTVÍ k 31.12.2020

dotazníky ÚP zaslané zaměstnavatelům - vyplnilo je 1 563 subjektů

(převážně 25 a více zaměstnanců, doplňující údaje v procentech znamenají předpoklad pro rok 2021)



Nabídka volných míst

